



MINISTÈRE
DE L'ÉDUCATION
NATIONALE
ET DE LA JEUNESSE

*Liberté
Égalité
Fraternité*

Année scolaire 2023-2024



Service en ligne Orientation en 3^e

Phase **définitive** d'orientation

Guide à l'attention des chefs d'établissement et de leurs équipes
pour l'accompagnement des familles

2. Service en ligne

Les étapes de la demande d'orientation

Ce chapitre présente le déroulement de la saisie des choix définitifs et des réponses aux propositions du conseil de classe, afin que vous puissiez apporter aux familles l'accompagnement dont elles pourraient avoir besoin lors de la phase définitive de la procédure d'orientation.

Un seul des représentants légaux de l'élève peut effectuer la saisie des choix d'orientation, la réponse aux propositions du conseil de classe pourra être effectuée indifféremment par l'un ou l'autre des représentants légaux.

2.1 Connexion au service en ligne Orientation

Accès avec l'adresse unique teleservices.education.gouv.fr

Le service en ligne Orientation est accessible par le portail national Scolarité Services à l'adresse unique teleservices.education.gouv.fr :

- Le service en ligne Orientation mis à disposition des représentants légaux et des élèves eux-mêmes est compatible avec tous types de supports, tablettes, smartphones, ordinateurs ;
- **le compte d'un représentant légal permet de saisir les choix définitifs et de répondre aux propositions du conseil de classe ;**
- le compte d'un élève permet uniquement de consulter ce que le représentant légal a complété.



ÉduConnect
Un compte unique pour les services numériques
des écoles et des établissements

Le compte ÉduConnect peut donner accès :

- aux démarches en ligne, comme la fiche de renseignements, la demande de bourse, etc ;
- à l'espace numérique de travail (ENT) ;
- au livret scolaire.

Je sélectionne mon profil



Responsable d'élève



Élève

Connexion avec un compte ÉduConnect ou FranceConnect

Le compte ÉduConnect peut donner accès :

- aux démarches en ligne, comme la fiche de renseignements, la demande de bourse, etc ;
- à l'espace numérique de travail (ENT) ;
- au livret scolaire.

 Représentant légal

Je me connecte avec mon compte ÉduConnect

Identifiant

[Identifiant oublié ? →](#)

Identifiant au format p.nomXX

Mot de passe

[Mot de passe oublié ? →](#)

Se connecter

[Je n'ai pas de compte →](#)

ou

Je me connecte avec FranceConnect



[Qu'est-ce que FranceConnect ?](#)

FranceConnect vous permet d'accéder à de nombreux services de l'État en utilisant un compte dont vous disposez déjà. Utilisez-le pour ÉduConnect !

Accès des représentants légaux aux services en ligne

Informations générales

Vous avez un ou plusieurs enfants scolarisés à l'école élémentaire, au collège ou au lycée...

Remarque : Si vous n'êtes pas représentant(e) légal(e), aucun service n'est actuellement disponible pour les enfants à votre charge.

En qualité de représentant(e) légal(e), vous pouvez accéder aux services en ligne pour vos enfants depuis le menu **Mes services.**

Retrouvez sur le portail **Scolarité Services** toutes les informations dont vous avez besoin pour suivre la scolarité et réaliser rapidement certaines démarches en ligne.

Vous pouvez par exemple...

Dès l'école élémentaire :

- Consulter le livret du CP à la 3e et télécharger notamment les diverses attestations présentes
- Si votre enfant entre en 6e : l'inscrire dans son collège (s'il propose le service)

À partir du collège :

- Vérifier vos informations personnelles ainsi que celles de votre enfant et, si besoin mettre à jour vos données (adresse, téléphone, courriel, etc.)
- Faire une demande de bourse
- Suivre la phase d'orientation en fin de 3e
- ...d'autres services peuvent être proposés par l'établissement de votre enfant

Progressivement, le portail **Scolarité Services** s'enrichira de nouvelles fonctionnalités pour faciliter votre quotidien.

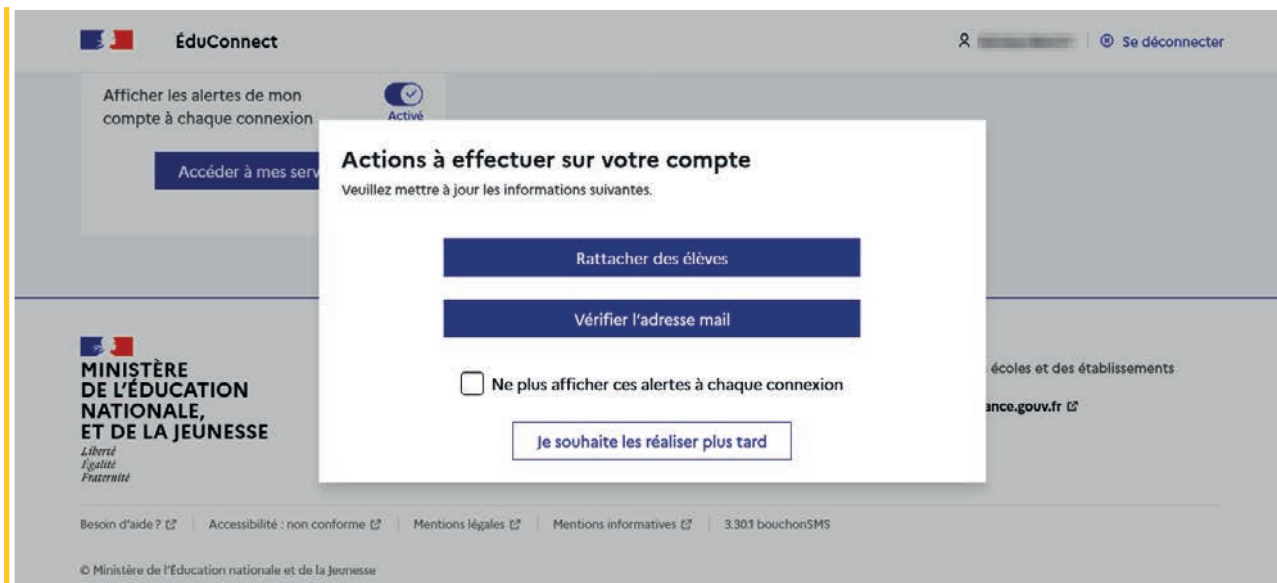
Vos services en ligne sont dans le menu [Mes services.](#)

Une question, besoin d'aide ?

Assistance  

Le cas échéant le représentant légal peut sur son compte ÉduConnect :

- rattacher un enfant à son compte ;
- vérifier son adresse de messagerie.



Accès de l'élève aux services en ligne

Des services en ligne pour les élèves...

Dans le menu [Mes services](#), tu as accès au :

- **Livret scolaire du CP à la 3e** pour :
- voir tes différents bilans (bulletins, bilans de cycle) renseignés par les professeurs que tu as eus depuis le CP ;
- retrouver toutes les attestations de sécurité routière (dont l'ASSR 1 et 2 passées en 5e et 3e), du savoir nager et la certification numérique PIX (si tu es en 3e).

Tu peux télécharger tous ces documents. *Conserve-les, ils peuvent te servir plus tard...*

- **Livret scolaire du lycée en 1re et terminale** pour :
- consulter tes moyennes périodiques et annuelles, l'évaluation de tes compétences, l'appréciation annuelle de tes professeurs et l'avis de réussite au baccalauréat formulé par l'équipe pédagogique au jury du baccalauréat ;
- vérifier le contenu de ton livret scolaire avant sa transmission au jury du baccalauréat ;
- télécharger la version définitive après la proclamation des résultats (attention, il y a une date limite de mise à disposition du livret sur le service en ligne).

Et si ton établissement utilise les services en ligne **Siècle +**, tu peux aussi trouver :

- le **cahier de texte**
- ton **emploi du temps**
- tes **résultats (évaluations, bulletins...)**
- les informations liées à la **Vie scolaire** (absences, retards, punitions, sanctions, engagement...)

Retrouve ces services dans le menu [Mes services](#).

Une question, besoin d'aide ?

Assistance  

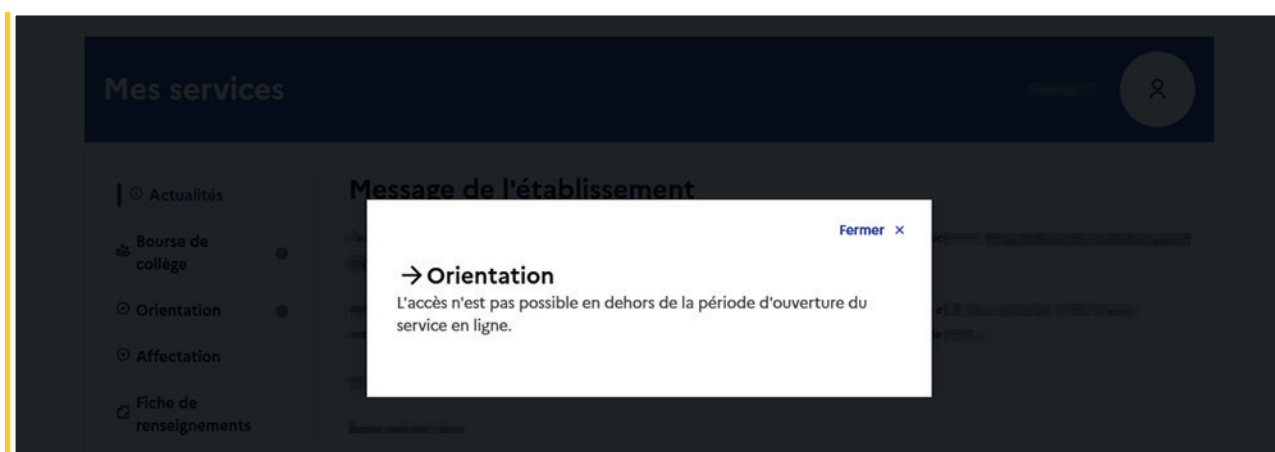
2.2 Ouverture et fermeture du service en ligne Orientation

Les dates d'ouverture et de fermeture sont fixées par le service académique d'information et d'orientation via le paramétrage de la phase provisoire et définitive dans Siecle Orientation. **Ces dates servent à ouvrir et fermer automatiquement les phases dans le service en ligne Orientation.**

Lorsque la campagne d'orientation n'est pas ouverte le service en ligne Orientation est inactif.



- le message suivant s'affiche :



Lorsque la campagne d'orientation est ouverte, l'accès au service en ligne Orientation devient actif.



2.3 Préparer la rentrée 2024

Le calendrier de l'orientation, l'affectation et l'inscription est présenté avec les étapes pour préparer la rentrée 2024. Le bouton activé indique l'étape en cours.

Actualités

Bourse de lycée

Orientation

Affectation

Fiche de renseignements

Bien préparer la rentrée 2024

De janvier à mars

Avant le conseil de classe, vous indiquez pour votre enfant, l'intention d'orientation vers la voie générale et technologique ou la voie professionnelle. Après le conseil de classe, vous prenez connaissance de l'avis provisoire concernant l'orientation demandée et vous en accusez réception.

Formuler les intentions d'orientation

Prendre connaissance de l'avis

PROCHAINEMENT

Du 5 avril au 27 mai

Vous pouvez consulter l'offre des formations.

À partir du 6 mai, vous précisez la ou les formations ainsi que l'(les) établissement(s) souhaité(s) pour votre enfant.

Préciser formations et établissements

PROCHAINEMENT

D'avril à début juin

Avant le conseil de classe, vous indiquez les choix définitifs d'orientation. Après le conseil de classe vous consultez la proposition d'orientation et vous donnez votre réponse.

Formuler les choix définitifs

Répondre au conseil de classe

PROCHAINEMENT

À partir du 26 juin

Vous découvrez la formation et l'établissement retenus pour votre enfant et vous l'inscrivez dans son établissement.

Voir le résultat d'affectation

Inscrire

Accéder au service Orientation

Une question, besoin d'aide ?

Assistance



2.4 Accuser réception de l'avis provisoire pour pouvoir formuler les choix définitifs

Tant que le représentant légal n'a pas accusé réception, l'écran correspondant s'affiche à la connexion avant toute possibilité de saisie des choix définitifs.

Mes services

Bourse de collège

Orientation

Affectation

Fiche de renseignements

Actualités

Phase provisoire
Intentions
Courant 2^e trimestre

Phase provisoire
Avis provisoires
Après le conseil de
classe du 2^e
trimestre

Phase définitive
Choix définitifs
Courant 3^e trimestre

Phase définitive
Propositions
Après le conseil de
classe du 3^e
trimestre

Vous formulez vos choix définitifs qui seront étudiés par le conseil de classe du troisième trimestre. Vous pourrez alors consulter les propositions émises par ce dernier et y répondre.

Vous pouvez avec votre enfant vous informer sur les établissements proposant les formations envisagées et conseillées par le conseil de classe en consultant les offres de formations après la 3^e dans le [service en ligne affectation](#) .

Je consulte et j'accuse réception des avis provisoires du conseil de classe

Une question, besoin d'aide ?

Assistance

Le pictogramme  affiché dans Siecle Orientation permet de suivre et d'accompagner les familles qui n'auraient pas accusé réception de l'avis provisoire.

Retour des représentants légaux sur l'orientation

Les champs suivis d'une étoile sont obligatoires.

- ☒ J'ai bien pris connaissance de l'avis provisoire d'orientation du conseil de classe. (*)
Si je souhaite discuter de cet avis provisoire, je prends contact avec le professeur principal ou le chef d'établissement.

Valider

Après la validation de l'accusé de réception, la saisie des choix définitifs peut commencer.

2.5 Formuler les choix définitifs

Sur la page d'accueil du service en ligne Orientation, un calendrier et une présentation de chaque phase permettent aux parents de se repérer dans les différentes étapes de la procédure d'orientation.

Les repères temporels dépendent du paramétrage du découpage scolaire dans Siecle Orientation (trimestre ou semestre) de la fiche de dialogue.

Mes services

Mes enfants

Bourse de collège

Orientation

Affectation

Fiche de renseignements

Actualités

Phase provisoire
Intentions
Courant 2^e trimestre

Phase provisoire
Avis provisoires
Après le conseil de classe du 2^e trimestre

Phase définitive
Choix définitifs
Courant 3^e trimestre

Phase définitive
Propositions
Après le conseil de classe du 3^e trimestre

Vous formulez vos choix définitifs qui seront étudiés par le conseil de classe du troisième trimestre. Vous pourrez alors consulter les propositions émises par ce dernier et y répondre.

Vous pouvez avec votre enfant vous informer sur les établissements proposant les formations envisagées et conseillées par le conseil de classe en consultant les offres de formations après la 3^e dans le [service en ligne affectation](#).

Je formule les choix définitifs d'orientation

Une question, besoin d'aide ?

Assistance

Les représentants légaux sont guidés s'ils le souhaitent vers des informations sur le service en ligne Affectation pour consulter les offres de formation après la 3^e.



CHOISIR SON AFFECTATION

DEMANDER UNE FORMATION ET UN ÉTABLISSEMENT APRÈS LA 3^e



Votre enfant est en 3^e ?

Découvrez les offres de formation possibles après le collège.

CONSULTER LE CATALOGUE DE L'ANNÉE DERNIÈRE



MENU

CALENDRIER 2024

Le calendrier des étapes de l'affectation 2024 sera disponible ultérieurement.



© Ministère de l'Éducation nationale et de la Jeunesse

[Plan du site](#) [Aide et contact](#) [Mentions légales](#) [Cookies](#) [Accessibilité : partiellement conforme](#) [Mes données personnelles](#)

Ajouter un choix

Un seul des représentants légaux de l'élève peut effectuer la saisie des choix définitifs :

- il doit saisir au moins 1 choix de voie d'orientation ;
- il peut saisir jusqu'à 3 choix de voie d'orientation (2^{de} générale et technologique ou 2^{de} STHR, 2^{de} professionnelle, 1^{re} année de CAP ou de CAP agricole) ;
- le rang détermine l'ordre de préférence ;
- les choix doivent être validés afin d'être pris en compte ;
- les choix peuvent être modifiés jusqu'à la date indiquée par le chef d'établissement.

Le représentant légal est guidé dans sa saisie par des consignes précises. Le bouton **+Ajouter un choix définitif** ouvre une pop-up qui permet la sélection d'une voie d'orientation, il est possible d'ajouter jusqu'à trois choix. Quand les choix sont validés, un courriel récapitulatif est envoyé aux représentants légaux.

Mes services

Actualités

Bourse de collège

Orientation

Affectation

Fiche de renseignements

Choix définitifs

Troisième trimestre
DEMANDE(S) DES REPRÉSENTANTS LÉGAUX / Choix définitif(s).

Vous devez valider vos choix définitifs afin qu'ils soient pris en compte.

Vous devez obligatoirement saisir une voie d'orientation.

Vous pouvez en saisir jusqu'à 3.

Leur ordre d'affichage correspond à votre ordre de préférence.

+ Ajouter un choix définitif

Annuler

Valider les choix définitifs

Cette procédure de dialogue ne concerne pas la demande de redoublement exceptionnel, ni les demandes de parcours particuliers hors système éducatif (services médicalisés, sociaux...) pour lesquels une procédure spécifique doit être suivie. Se renseigner auprès de votre établissement.

Comme sur la fiche de dialogue, il est précisé que la procédure ne s'applique pas au redoublement exceptionnel ni aux parcours particuliers, et qu'il convient de contacter le chef d'établissement dans ces situations spécifiques



Une question, besoin d'aide ?

Assistance

La sélection d'une voie se fait naturellement dans l'ordre de préférence, le rang peut être toutefois modifié.

Guide Service en ligne orientation en troisième - Phase définitive d'orientation | 27

Modifier un choix

Les boutons   permettent de reclasser le choix, le bouton  permet de supprimer la sélection, ils sont activés à partir de la saisie de deux choix.

Cliquer sur le choix permet de modifier la sélection.

① Actualités

Bourse de
collège

② Orientation

③ Affectation

Fiche de
renseignements

Choix définitifs

Troisième trimestre
DEMANDE(S) DES REPRÉSENTANTS LÉGAUX / Choix définitif(s).



Vous devez valider vos choix définitifs afin qu'ils soient pris en compte.

Vous devez obligatoirement saisir une voie d'orientation.
Vous pouvez en saisir jusqu'à 3.
Leur ordre d'affichage correspond à votre ordre de préférence.



Rang 1

2^{de} générale et technologique ou 2^{de} STHR

Cliquer sur le choix
pour le modifier



+ Ajouter un choix définitif

Annuler

Valider les choix définitifs

Cette procédure de dialogue ne concerne pas la demande de redoublement exceptionnel, ni les demandes de parcours particuliers hors système éducatif (services médicalisés, sociaux...) pour lesquels une procédure spécifique doit être suivie. Se renseigner auprès de votre établissement.

Une question, besoin d'aide ?

Assistance

Le bouton supprime tous les choix et permet de recommencer une nouvelle saisie.

Lorsque les choix ont été validés, l'annulation efface uniquement les modifications en cours, la saisie initiale enregistrée est conservée jusqu'à la validation suivante.

2.6 Choisir la 2^{de} générale et technologique ou 2^{de} STHR

The screenshot shows a web application interface with a sidebar on the left containing menu items: 'Actualités', 'Bourse de collège', 'Orientation', 'Affectation', and 'Fiche de renseignements'. The main content area displays a modal window titled 'Choix définitifs'. Inside the modal, there is a section '→ Rang 1' with a note: 'Les champs suivis d'une étoile sont obligatoires.' Below this, a prompt asks the user to 'Veuillez sélectionner une voie d'orientation : (*)'. Three radio button options are listed: '2^{de} générale et technologique ou 2^{de} STHR' (which is selected), '2^{de} professionnelle', and '1^{re} année de CAP ou de CAP agricole'. A yellow information box on the right states: 'Il n'y a pas d'autres informations à compléter pour la sélection de 2^{de} GT ou 2^{de} STHR'. At the bottom right of the modal are two buttons: 'Annuler' and 'Valider' (which is highlighted with a yellow border). A 'Fermer x' link is located in the top right corner of the modal.

Après la validation de la sélection de la 2^{de} générale et technologique ou 2^{de} STHR, le récapitulatif de la sélection est affiché, il est possible de valider le choix et terminer la saisie ou d'ajouter un choix pour une autre voie d'orientation ou de modifier la sélection.

Actualités

Bourse de
collège

Orientation

Affectation

Fiche de
renseignements

Choix définitifs

Troisième trimestre
DEMANDE(S) DES REPRÉSENTANTS LÉGAUX / Choix définitif(s).



Vous devez valider vos choix définitifs afin qu'ils soient pris en compte.

Vous devez obligatoirement saisir une voie d'orientation.
Vous pouvez en saisir jusqu'à 3.
Leur ordre d'affichage correspond à votre ordre de préférence.



Rang 1

2^{de} générale et technologique ou 2^{de} STHR



+ Ajouter un choix définitif

Annuler

Valider les choix définitifs

Cette procédure de dialogue ne concerne pas la demande de redoublement exceptionnel, ni les demandes de parcours particuliers hors système éducatif (services médicalisés, sociaux...) pour lesquels une procédure spécifique doit être suivie. Se renseigner auprès de votre établissement.

Une question, besoin d'aide ?

Assistance

2.7 Choisir la 2^{de} professionnelle et la 1^{re} année de CAP ou de CAP agricole

En choisissant la 2^{de} professionnelle, il est possible d'indiquer la spécialité ou la famille de métiers et pour la 1^{re} année de CAP ou de CAP agricole la spécialité, si le paramétrage académique le permet. Il s'agit d'un champ libre permettant à l'établissement d'avoir des précisions sur le projet d'orientation de l'élève, il n'est pas nécessaire pour les familles de connaître parfaitement l'intitulé des spécialités et familles de métiers.

The screenshot shows a web interface with a sidebar on the left containing 'Affectation' and 'Fiche de renseignements'. The main area has a header 'Vous devez valider vos choix définitifs afin qu'ils soient pris en compte.' Below this is a modal window titled '→ Rang 2'. Inside the modal, there is a note: 'Les champs suivis d'une étoile sont obligatoires.' Below this, a prompt reads 'Veuillez sélectionner une voie d'orientation : (*)'. There are three radio button options: '2^{de} générale et technologique ou 2^{de} STHR' (with a subtext 'STHR : Sciences et Technologies de l'Hôtellerie et de la Restauration'), '2^{de} professionnelle' (which is selected), and '1^{re} année de CAP ou de CAP agricole'. At the bottom of the modal are 'Annuler' and 'Valider' buttons. In the background, there are also 'Annuler' and 'Valider les choix définitifs' buttons.

Le statut envisagé peut être indiqué, cette précision n'est pas obligatoire : statut scolaire et/ou statut d'apprenti.

The screenshot shows the same web interface as before, but with a different modal window open. The modal is titled '2^{de} professionnelle :'. It contains a text input field with the placeholder 'Vous pouvez préciser la/les spécialité(s) ou famille(s) de métiers (256 caractères maximum) :'. Below this, there are two checkbox options: 'Sous statut scolaire' (with a subtext 'Votre enfant reste élève ; il suit des enseignements généraux et professionnels au lycée professionnel ; il effectue des périodes de formation (stages) en entreprise de plusieurs semaines durant son cursus de formation.') and 'Sous statut d'apprenti' (with a subtext 'Votre enfant devient apprenti et est considéré comme un salarié avec un contrat de travail. Son temps de formation est partagé entre un centre de formation d'apprentis (CFA) et une entreprise. Votre enfant doit dès maintenant se mettre à la recherche d'un employeur. Il peut être accompagné dans cette démarche par le CFA.'). At the bottom of the modal are 'Annuler' and 'Valider' buttons. In the background, there are also 'Annuler' and 'Valider les choix définitifs' buttons.

La sélection doit être validée pour poursuivre à l'étape suivante.

Vous devez valider vos choix définitifs afin qu'ils soient pris en compte.

Affectation

Fiche de renseignements

2^{de} professionnelle :

Vous pouvez préciser la/les spécialité(s) ou famille(s) de métiers (256 caractères maximum) :

Hôtellerie restauration, relation client ou numérique

☒ **Sous statut scolaire**
Votre enfant reste élève ; il suit des enseignements généraux et professionnels au lycée professionnel ; il effectue des périodes de formation (stages) en entreprise de plusieurs semaines durant son cursus de formation.

☒ **Sous statut d'apprenti**
Votre enfant devient apprenti et est considéré comme un salarié avec un contrat de travail. Son temps de formation est partagé entre un centre de formation d'apprentis (CFA) et une entreprise. Votre enfant doit dès maintenant se mettre à la recherche d'un employeur. Il peut être accompagné dans cette démarche par le CFA.

Annuler Valider

Annuler Valider les choix définitifs

Les informations complémentaires indiquées sont affichées dans le récapitulatif des choix.

Mes services

Actualités

Bourse de collège

Orientation

Affectation

Fiche de renseignements

Choix définitifs

Troisième trimestre
DEMANDE(S) DES REPRÉSENTANTS LÉGAUX / Choix définitif(s).

Vous devez valider vos choix définitifs afin qu'ils soient pris en compte.

Vous devez obligatoirement saisir une voie d'orientation.

Vous pouvez en saisir jusqu'à 3.

Leur ordre d'affichage correspond à votre ordre de préférence.

Rang 1

2^{de} générale et technologique ou 2^{de} STHR

Rang 2

2^{de} professionnelle
Spécialité(s) ou famille(s) de métiers : Hôtellerie restauration, relation client ou numérique
Statut : apprenti, scolaire

+ Ajouter un choix définitif

Annuler

Valider les choix définitifs

Cette procédure de dialogue ne concerne pas la demande de redoublement exceptionnel, ni les demandes de parcours particuliers hors système éducatif (services médicalisés, sociaux...) pour lesquels une procédure spécifique doit être suivie. Se renseigner auprès de votre établissement.

Une question, besoin d'aide ?

Assistance

34 | Guide Service en ligne orientation en troisième - Phase définitive d'orientation

2.8 Choisir plusieurs voies d'orientation

Si une voie d'orientation a déjà été saisie un message indique qu'elle ne peut pas être demandée deux fois

The screenshot shows a web application interface for orientation selection. A modal window titled "→ Rang 3" is displayed. Inside the modal, there is a message: "Les champs suivis d'une étoile sont obligatoires." Below this, a red heading reads "Veuillez sélectionner une voie d'orientation : (*)". There are three radio button options: "2^{de} générale et technologique ou 2^{de} STHR" (with a subtext "STHR : Sciences et Technologies de l'Hôtellerie et de la Restauration"), "2^{de} professionnelle" (which is selected), and "1^{re} année de CAP ou de CAP agricole". A red error message is highlighted in an orange box: "Vous ne pouvez pas demander deux fois la même voie d'orientation." At the bottom of the modal are "Annuler" and "Valider" buttons. In the background, a "Rang 1" modal is partially visible with a "2^{de} générale et technologique ou 2^{de} STHR" option selected. At the bottom of the page, there are "Annuler" and "Valider les choix définitifs" buttons.

La saisie peut se poursuivre avec la sélection d'une autre voie d'orientation.

This screenshot shows the same "→ Rang 3" modal window. The selection has changed: the "2^{de} professionnelle" option is now selected, and the "1^{re} année de CAP ou de CAP agricole" option is now selected. The "2^{de} générale et technologique ou 2^{de} STHR" option is no longer selected. The error message is no longer present. The "Annuler" and "Valider" buttons remain at the bottom of the modal. The background interface is the same as in the previous screenshot.

↑ Rang 1
2^{de} générale et technologique ou 2^{de} STHR

1^{re} année de CAP ou de CAP agricole :

Vous pouvez préciser la/les spécialité(s) (256 caractères maximum) :

Aéronautique ou boulanger

☒ **Sous statut scolaire**
Votre enfant reste élève ; il suit des enseignements généraux et professionnels au lycée professionnel ; il effectue des périodes de formation (stages) en entreprise de plusieurs semaines durant son cursus de formation.

☒ **Sous statut d'apprenti**
Votre enfant devient apprenti et est considéré comme un salarié avec un contrat de travail. Son temps de formation est partagé entre un centre de formation d'apprentis (CFA) et une entreprise. Votre enfant doit dès maintenant se mettre à la recherche d'un employeur. Il peut être accompagné dans cette démarche par le CFA.

Annuler Valider

Annuler Valider les choix définitifs

2.9 Valider les choix définitifs

Le récapitulatif des choix doit être validé pour être enregistré et envoyé dans Siecle Orientation.

Mes services

Actualités

Bourse de collège

Orientation

Affectation

Fiche de renseignements

Choix définitifs

Troisième trimestre
DEMANDE(S) DES REPRÉSENTANTS LÉGAUX / Choix définitif(s).

Vous devez valider vos choix définitifs afin qu'ils soient pris en compte.

Vous devez obligatoirement saisir une voie d'orientation.

Vous pouvez en saisir jusqu'à 3.

Leur ordre d'affichage correspond à votre ordre de préférence.

Valider les choix pour qu'ils soient envoyés dans Siecle Orientation

Rang 1

2^{de} générale et technologique ou 2^{de} STHR

↑

↓

Rang 2

2^{de} professionnelle

Spécialité(s) ou famille(s) de métiers : Hôtellerie restauration, relation client ou numérique

Statut : apprenti, scolaire

↑

↓

Rang 3

1^{re} année de CAP ou de CAP agricole

Spécialité : Aéronautique ou boulanger

Statut : apprenti, scolaire

↑

↓

Annuler

Valider les choix définitifs

Cette procédure de dialogue ne concerne pas la demande de redoublement exceptionnel, ni les demandes de parcours particuliers hors système éducatif (services médicalisés, sociaux...) pour lesquels une procédure spécifique doit être suivie. Se renseigner auprès de votre établissement.

Une question, besoin d'aide ?

Assistance

Guide Service en ligne orientation en troisième - Phase définitive d'orientation | 37



Si le représentant légal ne valide pas les choix saisis, ceux-ci ne seront pas enregistrés : il n'y aura pas de courriels récapitulatifs ni de synchronisation avec Siecle Orientation.
Vous pouvez visualiser dans Siecle Orientation les familles pour lesquelles il n'y a pas de saisies enregistrées, et les accompagner pour formuler leurs choix définitifs.

Un récapitulatif et un message s'affichent après la validation des choix :

- transmission d'un courriel avec le récapitulatif des choix saisis à chaque représentant légal ;
- possibilité de modifier les choix jusqu'à la fermeture du service en ligne Orientation.

2.10 Consulter et modifier les choix

Seul le représentant ayant validé les choix peut apporter des modifications. Les choix validés sont en consultation pour l'autre représentant légal et l'élève

Le bouton **Modifier les choix** permet d'activer la modification. Les choix peuvent être reclassés, supprimés ou modifiés jusqu'à la date indiquée par le chef d'établissement.

La saisie initiale enregistrée est conservée jusqu'à la validation suivante.

Un courriel récapitulatif est envoyé aux deux représentants légaux, lorsque celui qui a effectué ou modifié la saisie se déconnecte de sa session.

Actualités

Bourse de
collège

Orientation

Affectation

Fiche de
renseignements

Choix définitifs

Troisième trimestre
DEMANDE(S) DES REPRÉSENTANTS LÉGAUX / Choix définitif(s).



Vos choix définitifs ont bien été validés

Un courriel de confirmation va être envoyé aux représentants légaux si une adresse électronique valide est indiquée dans leur fiche de renseignements.

Vous pouvez modifier vos demandes d'orientation jusqu'à la fermeture du service en ligne.

Les choix peuvent être modifiés jusqu'à la date de fermeture du service en ligne indiquée par le chef d'établissement

“ Nous souhaitons pour la rentrée prochaine :

Rang 1

2^{de} professionnelle

Spécialité(s) ou famille(s) de métiers : Hôtellerie restauration, relation client ou numérique

Statut : apprenti, scolaire

Rang 2

1^{re} année de CAP ou de CAP agricole

Spécialité : Aéronautique ou boulanger

Statut : apprenti, scolaire

Modifier les choix définitifs

Cette procédure de dialogue ne concerne pas la demande de redoublement exceptionnel, ni les demandes de parcours particuliers hors système éducatif (services médicalisés, sociaux...) pour lesquels une procédure spécifique doit être suivie. Se renseigner auprès de votre établissement.

Je donne
mon avis

SERVICES
PUBLICS+

Une question, besoin d'aide ?

Assistance

Courriel reçu par le représentant légal qui a effectué/modifié la saisie

Objet : [ORIENTATION] Saisie des choix définitifs d'orientation

Bonjour,

Suite à la démarche que vous avez effectuée en ligne le 18/01/2024 à 11:38, nous vous confirmons par ce message que votre(vos) choix définitif(s) a(ont) bien été enregistré(s) pour l'élève **Prénom NOM**.

En voici le récapitulatif :

- Rang 1 : 2^{de} professionnelle
Spécialité(s) ou famille(s) de métier : Hôtellerie restauration, relation client ou numérique
Sous statut d'apprenti
Sous statut scolaire
- Rang 2 : 1^{re} année de CAP ou de CAP agricole
Spécialité(s) : Aéronautique ou boulanger
Sous statut d'apprenti
Sous statut scolaire

Vous pouvez encore faire des modifications jusqu'à la fermeture du service en ligne Orientation (date qui vous a été transmise par votre établissement).
Le cas échéant le second représentant légal est également informé des choix enregistrés.

Bien cordialement,
Coordonnées de l'établissement

Courriel reçu par le représentant légal qui n'a pas effectué la saisie

Objet : [ORIENTATION] Saisie des choix définitifs d'orientation

Bonjour,

Suite à la démarche effectuée en ligne le 18/01/2024 à 11:38 par Mme **Prénom NOM**, nous vous informons par ce message que le(les) choix définitif(s) a(ont) bien été enregistré(s) pour l'élève **Prénom NOM**.

En voici le récapitulatif :

- Rang 1 : 2^{de} professionnelle
Spécialité(s) ou famille(s) de métier : Hôtellerie restauration, relation client ou numérique
Sous statut d'apprenti
Sous statut scolaire
- Rang 2 : 1^{re} année de CAP ou de CAP agricole
Spécialité(s) : Aéronautique ou boulanger
Sous statut d'apprenti
Sous statut scolaire

S'il souhaite apporter des modifications, il est invité à se rapprocher du représentant qui a saisi les choix et, en cas de désaccord, il lui est demandé de prendre l'attache du chef d'établissement

Il est possible d'apporter des modifications jusqu'à la fermeture du service en ligne Orientation (date qui vous a été transmise par votre établissement), en vous rapprochant du responsable qui a saisi la demande.
En cas de désaccord, veuillez contacter immédiatement le chef d'établissement.

Bien cordialement,
Coordonnées de l'établissement

2.11 Répondre aux propositions du conseil de classe

La réponse aux propositions du conseil de classe pourra être effectuée indifféremment par l'un ou l'autre des représentants légaux.

Le lendemain de la saisie des propositions du conseil de classe, le représentant légal peut les consulter et donner sa réponse.

Comme pour l'étape de saisie des choix, le représentant légal est guidé dans la démarche à suivre.

The screenshot shows a web interface titled 'Mes services' with a dark blue header. In the top right corner, there is a dropdown menu labeled 'Mes enfants'. On the left side, there is a vertical menu with icons and labels: 'Bourse de collège', 'Orientation' (highlighted with a blue bar), 'Affectation', 'Fiche de renseignements', and 'Actualités'. The main content area is divided into four columns representing different stages of the process:

- Phase provisoire**
Intentions
Courant 2^e trimestre
- Phase provisoire**
Avis provisoires
Après le conseil de classe du 2^e trimestre
- Phase définitive**
Choix définitifs
Courant 3^e trimestre
- Phase définitive**
Propositions
Après le conseil de classe du 3^e trimestre

Below these columns, there is a text block: 'Le conseil de classe a étudié vos choix et vous pouvez consulter ses propositions définitives et donner votre réponse :'

- d'accord : la proposition du conseil de classe devient la décision d'orientation, notifiée par le chef d'établissement ;
- pas d'accord : le dialogue continue, prenez contact avec le chef d'établissement.

At the bottom of this section, there is a button with a blue background and white text: 'Je consulte et je réponds aux propositions du conseil de classe'. This button is highlighted with a yellow border in the original image.

The footer of the interface is a dark blue bar with the text 'Une question, besoin d'aide ?' on the left and a button labeled 'Assistance' with a speech bubble icon on the right.

L'un ou l'autre représentant peut répondre aux propositions du conseil de classe, l'affichage des écrans et les courriels transmis sont identiques pour chacun à cette étape.

Toutes les informations saisies dans Siecle Orientation sont affichées dans le service en ligne Orientation.

Un seul représentant indique la réponse aux propositions et en cas de désaccord les représentants légaux sont tous informés qu'ils doivent prendre contact immédiatement avec le chef d'établissement.

Actualités

Bourse de
collège

Orientation

Affectation

Fiche de
renseignements

Propositions

Troisième trimestre : PROPOSITION(S) D'ORIENTATION

Le conseil de classe répond aux demandes des représentants légaux :

Rang 1 : 2^{de} professionnelle

OUI

Spécialité ou famille de métiers demandée : Hôtellerie restauration, relation client ou numérique

Sous statut scolaire.

Sous statut d'apprenti.

Spécialité ou famille de métiers conseillée :
Hôtellerie restauration

Rang 2 : 1^{re} année de CAP ou de CAP agricole

OUI

Spécialité demandée : Aéronautique ou boulanger

Sous statut scolaire.

Sous statut d'apprenti.

Proposition(s) du conseil de classe pour une voie d'orientation non demandée par les représentants légaux :

2^{de} générale et technologique ou 2^{de} STHR

Les familles peuvent consulter la proposition du conseil de classe pour chaque choix, les conseils et la proposition pour une voie non demandée

Retour des représentants légaux sur l'orientation

Vous devez sélectionner une ou plusieurs propositions du conseil de classe ou manifester votre refus.

Nous acceptons la ou les propositions du conseil de classe suivantes :

☐ 2^{de} professionnelle

☐ 1^{re} année de CAP ou de CAP agricole

☐ 2^{de} générale et technologique ou 2^{de} STHR

☐ Nous n'acceptons aucune des propositions du conseil de classe et prenons immédiatement contact avec le chef d'établissement.

La réponse s'effectue en cochant les propositions acceptées ou le désaccord puis en validant

Valider

Une question, besoin d'aide ?

Assistance


2.12 Accord

Retour des représentants légaux sur l'orientation

Vous devez sélectionner une ou plusieurs propositions du conseil de classe ou manifester votre refus.

Nous acceptons la ou les propositions du conseil de classe suivantes :

- ☒ 2^{de} professionnelle
- ☒ 1^{re} année de CAP ou de CAP agricole
- ☐ 2^{de} générale et technologique ou 2^{de} STHR
- ☐ Nous n'acceptons aucune des propositions du conseil de classe et prenons **immédiatement** contact avec le chef d'établissement.

 La réponse validée ne peut plus être modifiée

Valider

Une fois la réponse saisie, elle n'est plus modifiable et tous les représentants ainsi que l'élève peuvent consulter celle-ci. Les représentants légaux reçoivent un courriel de confirmation de la réponse donnée et sont informés de la décision d'orientation en cas d'accord, **l'affichage de l'écran est identique pour chacun.**

Actualités

Bourse de
collège

Orientation

Affectation

Fiche de
renseignements

Propositions

Troisième trimestre : PROPOSITION(S) D'ORIENTATION

Le conseil de classe répond aux demandes des représentants légaux :

Rang 1 : 2^{de} professionnelle

OUI

Spécialité ou famille de métiers demandée : Hôtellerie restauration, relation client ou numérique
Sous statut scolaire.
Sous statut d'apprenti.

Spécialité ou famille de métiers conseillée :
Hôtellerie restauration

Rang 2 : 1^{re} année de CAP ou de CAP agricole

OUI

Spécialité demandée : Aéronautique ou boulanger
Sous statut scolaire.
Sous statut d'apprenti.

Proposition(s) du conseil de classe pour une voie d'orientation non demandée par les représentants légaux :

2^{de} générale et technologique ou 2^{de} STHR

Retour des représentants légaux sur l'orientation



Votre(vos) réponse(s) a(ont) bien été validée(s). Un courriel de confirmation a été envoyé aux représentants légaux, si une adresse électronique valide est indiquée dans leur fiche de renseignements.

01/01/2024 a accepté la ou les propositions du conseil de classe le 23/01/24 à 11:09 :

- 2^{de} professionnelle
- 1^{re} année de CAP ou de CAP agricole

Cette ou ces propositions deviennent décisions d'orientation définitives prises par le chef d'établissement.
Pour toute question, adressez-vous au chef d'établissement.

Je donne
mon avis

SERVICES
PUBLICS+

Une question, besoin d'aide ?

Assistance

Le courriel transmis simultanément est identique pour chacun :

Objet : [ORIENTATION] Acceptation de la proposition du conseil de classe

Bonjour,

Suite à la démarche effectuée en ligne le 23/01/2024 à 11:09 par Prénom NOM, nous vous confirmons par ce message que la(les) proposition(s) suivante(s) du conseil de classe pour l'élève Prénom NOM a(ont) été acceptée(s) :

- 2^{de} professionnelle
- 1^{re} année de CAP ou de CAP agricole

Celle(s)-ci devient(nent) décision(s) d'orientation définitive(s) prise(s) par le chef d'établissement.

Tous les représentants légaux sont informés de cette validation. Pour toute question vous pouvez prendre contact avec le chef d'établissement.

2.13 Désaccord

Mes services

Mes enfants

Actualités

Bourse de collège

Orientation

Affectation

Fiche de renseignements

Propositions

Troisième trimestre : PROPOSITION(S) D'ORIENTATION

Le conseil de classe répond à la demande des représentants légaux :

Rang 1 : 2^{de} générale et technologique ou 2^{de} STHR

NON

Proposition(s) du conseil de classe pour une voie d'orientation non demandée par les représentants légaux :

2^{de} professionnelle

Retour des représentants légaux sur l'orientation

Vous devez sélectionner une ou plusieurs propositions du conseil de classe ou manifester votre refus.

Nous acceptons la ou les propositions du conseil de classe suivantes :

☐ 2^{de} professionnelle

☐ Nous n'acceptons aucune des propositions du conseil de classe et prenons immédiatement contact avec le chef d'établissement.

Valider

Une question, besoin d'aide ?

Assistance

Retour des représentants légaux sur l'orientation

Vous devez sélectionner une ou plusieurs propositions du conseil de classe ou manifester votre refus.

Nous acceptons la ou les propositions du conseil de classe suivantes :

☐ 2^{de} professionnelle

☒ Nous n'acceptons aucune des propositions du conseil de classe et prenons **immédiatement** contact avec le chef d'établissement.

Valider

Une fois la réponse saisie, elle n'est plus modifiable et tous les représentants ainsi que l'élève peuvent consulter celle-ci. Les représentants légaux reçoivent un courriel de confirmation de la réponse donnée les informant qu'ils doivent prendre contact immédiatement avec le chef d'établissement.

L'affichage de l'écran est identique pour chacun.

Actualités

Bourse de
collège

Orientation

Affectation

Fiche de
renseignements

Propositions

Troisième trimestre : PROPOSITION(S) D'ORIENTATION

Le conseil de classe répond à la demande des représentants légaux :

Rang 1 : 2^{de} générale et technologique ou 2^{de} STHR

NON

Proposition(s) du conseil de classe pour une voie d'orientation non demandée par les représentants légaux :

2^{de} professionnelle

Retour des représentants légaux sur l'orientation



Votre(vos) réponse(s) a(ont) bien été validée(s). Un courriel de confirmation a été envoyé aux représentants légaux, si une adresse électronique valide est indiquée dans leur fiche de renseignements.

XXXXXXXXXX a refusé la ou les propositions du conseil de classe le 24/01/24 à 09:11.

Nous n'acceptons aucune des propositions du conseil de classe et prenons **immédiatement** contact avec le chef d'établissement.

Je donne
mon avis

SERVICES
PUBLICS

Une question, besoin d'aide ?

Assistance



Le courriel transmis simultanément est identique pour chacun :

Objet : [ORIENTATION] Refus de la proposition du conseil de classe

Bonjour,

Suite à la démarche effectuée en ligne le 24/01/2024 à 09:11 par Prénom NOM, nous vous confirmons par ce message que la(les) proposition(s) suivante(s) du conseil de classe pour l'élève Prénom NOM a(ont) été refusée(s) :

- 2de professionnelle

Tous les représentants légaux sont informés de ce désaccord.

Vous devez immédiatement prendre contact avec le chef d'établissement.

2.14 Connexion du représentant légal n'ayant pas effectué la saisie

Écran de consultation des choix définitifs

Mes services

Mes enfants

Actualités

Bourse de lycée

Orientation

Affectation

Fiche de renseignements

Choix définitifs

Troisième trimestre
DEMANDE(S) DES REPRÉSENTANTS LÉGAUX / Choix définitif(s).

La saisie a été effectuée par un autre représentant de l'élève. Si vous souhaitez apporter des modifications à cette saisie, veuillez vous rapprocher de lui.
En cas de désaccord, veuillez contacter le chef d'établissement.

“ Nous souhaitons pour la rentrée prochaine :

Rang 1

2^{de} professionnelle
Spécialité(s) ou famille(s) de métiers : Hôtellerie restauration, relation client ou numérique
Statut : apprenti, scolaire

Rang 2

1^{re} année de CAP ou de CAP agricole
Spécialité : Aéronautique ou boulanger
Statut : apprenti, scolaire

Cette procédure de dialogue ne concerne pas la demande de redoublement exceptionnel, ni les demandes de parcours particuliers hors système éducatif (services médicalisés, sociaux...) pour lesquels une procédure spécifique doit être suivie. Se renseigner auprès de votre établissement.

Une question, besoin d'aide ?

Assistance

48 | Guide Service en ligne orientation en troisième - Phase définitive d'orientation

2.15 Connexion de l'élève

Écran de consultation des choix définitifs

Mes services

Orientation

Choix définitifs

Troisième trimestre
DEMANDE(S) DES REPRÉSENTANTS LÉGAUX / Choix définitif(s).

La saisie doit être effectuée par un représentant légal.

“ Nous souhaitons pour la rentrée prochaine :

Rang 1

2^{de} professionnelle
Spécialité(s) ou famille(s) de métiers : Hôtellerie restauration, relation client ou numérique
Statut : apprenti, scolaire

Rang 2

1^{re} année de CAP ou de CAP agricole
Spécialité : Aéronautique ou boulanger
Statut : apprenti, scolaire

Une question, besoin d'aide ?

Assistance  